

Orçamento 2023

### Índice

ntrodução	2
Regras Previsionais	3
Orçamento 2023	4
Receita	5
Notas explicativas da receita	5
	_
Impostos diretos	
Taxas, multas e outras penalidades	
Rendimentos de propriedade	5
Transferências Correntes	5
Vendas de bens e serviços	5
Outras receitas correntes	6
Venda de bens de investimento	6
Transferências de capital	6
Resumo do orçamento da receita	6
Orçamento da receita	7
Transferências Correntes	
Receitas Próprias	10
Despesa	11
Notas explicativas da despesa.	
Notas explicativas da despesa	
Despesas com o pessoal	11
Aquisição de bens e serviços	
Juros e outros encargos	
Transferências correntes	
Outras despesas correntes	12
Aquisição de bens de capital	
Transferências de capital	
Resumo do orçamento da despesa	
Orçamento da despesa	
Plano Plurianual de Investimento	
Conclusão	16

### Introdução

O Orçamento e o Plano Plurianual de Investimentos foram elaborados nos termos da Lei n.º 75/2013, de 12 de setembro, da Lei 73/ 2013 de 3 de setembro na sua redação atual, e pelo Decreto-Lei n.º 192/2015 de 11 de setembro, que revoga o Decreto-Lei n.º 54-A/99, de 22 de fevereiro alterado pela Lei n.º 162/99, de 14 de setembro, pelos Decretos-Leis n.ºs 315/200, de 2 de dezembro e 84-A/2002, de 5 de abril, e pela Lei n.º 60-A/2005, de 30 de dezembro, com exceção dos pontos 2.9, 3.3 e 8.3.1, relativos, respetivamente, ao controlo interno, às regras previsionais e às modificações do orçamento.

O presente documento tomou igualmente em consideração a Lei Geral de Trabalho em Funções Públicas (LTFP), Lei 35/2014, de 20 de junho, no que respeita ao orçamento de pessoal.

O Orçamento da União de Freguesias de Parreira e Chouto para 2023 bem como o Plano Plurianual de Investimentos apresentam uma forte componente de receitas externas associadas aos protocolos celebrados com o Município de Chamusca, bem como aos valores provenientes do Orçamento de Estado.

As verbas com origem no Orçamento de Estado apresentam-se com base nos valores apresentados na proposta do Orçamento de Estado para o ano de 2023, mais concretamente no mapa 13.

### Regras Previsionais

Na elaboração do orçamento para o ano de 2023, foram consideradas as regras previsionais, previstas no ponto 3.3.1 do decreto-lei 54/99, de 22 de fevereiro, bem como as orientações previstas no Orçamento de Estado para 2023.

- As importâncias relativas aos impostos, taxas e tarifas a inscrever no orçamento não podem ser superiores a metade das cobranças efetuadas nos últimos 24 meses que precedem o mês da sua elaboração, exceto no que respeita a receitas novas ou a atualizações dos impostos, bem como dos regulamentos das taxas e tarifas que já tenham sido objeto de deliberação, devendo-se, então, juntar ao orçamento os estudos ou análises técnicas elaborados para determinação dos seus montantes;
- As importâncias relativas às transferências correntes e de capital só podem ser consideradas no orçamento desde que estejam em conformidade com a efetiva atribuição ou aprovação pela entidade competente, exceto quando se trate de receitas provenientes de fundos comunitários, em que os montantes das correspondentes dotações de despesa, resultantes de uma previsão de valor superior ao da receita de fundo comunitário aprovado, não podem ser utilizadas como contrapartida de alterações orçamentais para outras dotações;
- As importâncias relativas aos empréstimos só podem ser consideradas no orçamento depois da sua contratação, independentemente da eficácia do respetivo contrato;
- As importâncias previstas para despesas com pessoal devem considerar apenas
  o pessoal que ocupe lugares de quadro, requisitado e em comissão de serviço,
  tendo em conta o índice salarial que o funcionário atinge no ano a que o
  orçamento respeita, por efeitos da progressão de escalão na mesma categoria,
  e aquele pessoal com contratos a termo certo ou cujos contratos ou abertura de
  concurso para ingresso ou acesso estejam devidamente aprovados no momento
  da elaboração do orçamento;
- No orçamento inicial, as importâncias a considerar nas rubricas 'Remunerações de pessoal' devem corresponder à da tabela de vencimentos em vigor, sendo

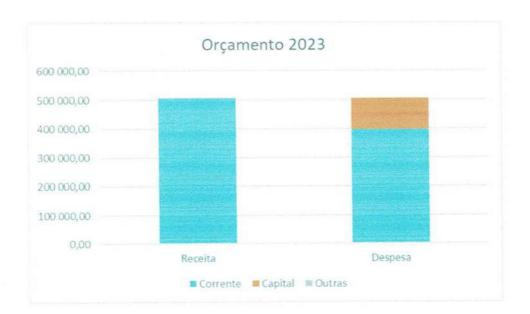
atualizada com base na taxa de inflação prevista, se ainda não tiver sido publicada a tabela correspondente ao ano a que o orçamento respeita.

### Orçamento 2023

O Orçamento da União de Freguesias de Parreira e Chouto para o ano de 2023 atinge o valor de 505.474,44 euros.

	Receita	Despesa
Corrente	505 294,44	397 364,44
Capital	80,00	108 110,00
Outras	100,00	0,00
	505 474,44	505 474,44

Pelo quadro acima podemos verificar que o orçamento cumpre o princípio do equilíbrio, onde as receitas correntes são superiores às despesas correntes.



### Receita

### Notas explicativas da receita

### Impostos diretos

Este capítulo engloba os impostos diretos estabelecidos na lei das finanças locais.

Compreende o produto da receita do IMI sobre prédios rústicos e uma participação no valor de 1% da receita do IMI sobre os prédios urbanos;

### Taxas, multas e outras penalidades

São registadas neste capítulo a cobrança de taxas, nomeadamente provenientes da prestação de serviços pelas freguesias. As freguesias podem criar taxas nos termos do regime geral das taxas das autarquias locais e estas estão subordinadas ao princípio da equivalência jurídica, da justa repartição dos encargos públicos e da publicidade, incluindo sobre utilidades prestadas aos particulares ou geradas pela atividade das freguesias.

### Rendimentos de propriedade

No capítulo de Rendimentos de propriedade, abrange as receitas provenientes do rendimento de ativos financeiros e rendas de ativos não produtivos, nomeadamente terrenos e ativos incorpóreos.

### Transferências Correntes

São registados neste capítulo os recursos financeiros auferidos sem qualquer contrapartida, destinados ao financiamento de despesas correntes ou sem afetação preestabelecida.

### Vendas de bens e serviços

São registados neste capítulo as receitas quer com o produto da venda dos bens, inventariados ou não, que inicialmente não tenham sido classificados como bens de capital ou investimento.

Página 5 de 16

### Outras receitas correntes

Inclui as receitas não tipificadas anteriormente. Compreende, também, as receitas que sejam resultantes das indemnizações por deterioração, roubo e extravio de bens patrimoniais, a indemnização de estragos provocados por outrem em viaturas ou em quaisquer outros equipamentos pertencentes à entidade.

### Venda de bens de investimento

Compreende os rendimentos provenientes da alienação, a título oneroso, de bens de capital que na aquisição ou construção tenham sido contabilizados como investimento.

### Transferências de capital

Entende-se por transferências de capital os recursos financeiros auferidos sem qualquer contrapartida, destinados ao financiamento de despesas de capital. Inclui as receitas relativas a heranças jacentes e outros valores prescritos ou abandonados. Abrange também as quantias ou valores apreendidos, bem como a venda de géneros e mercadorias apreendidos e ainda as receitas referentes a fiancas-crime quebradas e depósitos de contratos não cumpridos

### Resumo do orçamento da receita

O orçamento da receita para o ano de 2023, atinge os 505.474,44 euros. As receitas por sua vez, dividem-se em receitas correntes, de capital e outras receitas.

As receitas correntes correspondem a 99,96% do orçamento da receita.

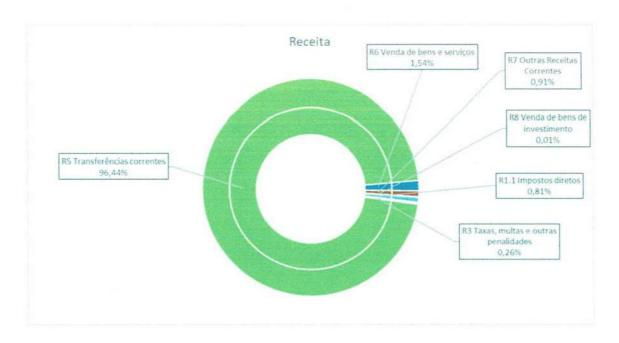
Tipo Receita	Valor	%
Receita Corrente	505 294,44	99,96%
Receita Capital	80,00	0,02%
Outras	100,00	0,02%
Total	505 474,44	100,00%



### Orçamento da receita

As receitas são maioritariamente provenientes das transferências correntes, correspondendo a 96,44% do orçamento para o ano 2023.

SNC-AP	Descrição	Valor	%
R1.1	Impostos diretos	4 100,00	0,81%
R1.2	Impostos indiretos	0,00	0,00%
R2	Contribuições para sistemas de proteção social e subsistemas de saúde	0,00	0,00%
R3	Taxas, multas e outras penalidades	1 320,00	0,26%
R4	Rendimentos de propriedade	10,00	0,00%
R5	Transferências correntes	487 464,44	96,44%
R6	Venda de bens e serviços	7 800,00	1,54%
R7	Outras Receitas Correntes	4 600,00	0,91%
	Receita Corrente	505 294,44	99,96%
R8	Venda de bens de investimento	40,00	0,01%
R9	Transferências de capital	20,00	0,00%
R12	Receita com ativos financeiros	0,00	0,00%
R13	Receita com Passivos financeiros	20,00	0,00%
R10	Outras receitas de capital	0,00	0,00%
	Receita Capital	80,00	0,02%
R11	Reposições não abatidas aos pagamentos	100,00	0,02%
	Outras	100,00	0,02%
	Total	505 474,44	100,00%



### Transferências Correntes

As transferências correntes, por si só, correspondem a 96,44% da totalidade do orçamento da receita.

Estas receitas, maioritariamente, são provenientes do Orçamento de Estado, correspondendo a 78,62%.

Transferências Correntes	Valor	%
Orçamento de Estado	383 225,44	78,62%
Municipio	104 139,00	21,36%
Serviços e fundos autónomos	100,00	0,02%
Total	487 464,44	100,00%



Nas receitas com origem no Orçamento de Estado, estão contempladas o Fundo de Financiamento de Freguesias, o valor com origem no artigo 38°, n. °8 da Lei 73/2013, a transferência de competências — Lei 50/2018 e o estatuto remuneratório do eleito local.

Nas transferências do Município, estão contemplados os protocolos e o recenseamento eleitoral.

No que diz respeito aos serviços e fundos autónimos, os valores recebidos pelo Instituto de Emprego e Formação Profissional, referente aos programas ocupacionais.

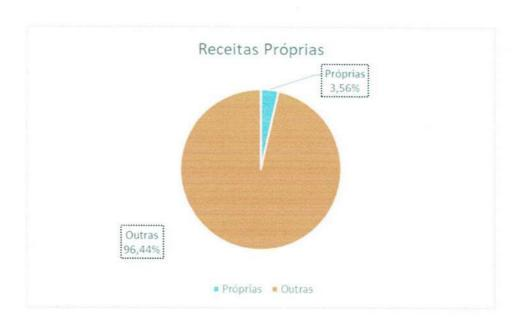
Transferências Correntes	Valor
Fundo de Financiamento das Freguesias	231 979,00
Transferências correntes - Administração Central - Estado - art. 38.º,	22 766,00
Trf de Competências - Lei n.º 50/2018	123 167,78
Estatuto Remuneratório - Eleitos locais	5 312,66
Orçamento de Estado	383 225,44
Municipio da Chamusca - Protocolos	104 089,00
Recenseamento Eleitoral	50,00
Municipio	104 139,00
IEFP	100,00
Serviços e fundos autónomos	100,00
Total	487 464,44

### Receitas Próprias

As receitas próprias são cobradas pela autarquia, resultantes da sua atividade específica, da administração e alienação do seu património e quaisquer outras que por lei ou contrato lhes devam pertencer.

Assim, as receitas próprias no orçamento de 2023 são de 3,56%, sendo que as outras receitas correspondem a 96,44%.

Receitas	Valor	%
Próprias	17 990,00	3,56%
Outras	487 484,44	96,44%
Total	505 474,44	100,00%



### Despesa

### Notas explicativas da despesa

### Despesas com o pessoal

Neste agrupamento estão previstos os encargos relativos com as remunerações, postos de trabalho previstos nos mapas de pessoal aprovados e para os quais se preveja recrutamento, os encargos com as alterações do posicionamento remuneratório e com os prémios de desempenho.

Em relação às despesas com postos de trabalho previstos no mapa de pessoal para que seja previsto no recrutamento, estas despesas orçamentadas incluem catorze meses de remunerações de natureza certa e permanente, a prestação de trabalho horário normal ou horário parcial, os suplementos, subsídios ou outros itens e as contribuições da entidade patronal para a Segurança Social. Estão de igual modo previstos todas as remunerações principais, de abonos acessório que, necessariamente, requeiram processamento nominalmente individualizado e que, de forma transitória ou permanente, sejam satisfeitos pela autarquia local, tanto aos seus trabalhadores que exercem funções públicas, como aos indivíduos que prestam serviço na autarquia local em regime de tarefa e avença.

Compreende-se, também, no âmbito deste agrupamento, as despesas que a autarquia local, como entidade patronal, suporta com o esquema de segurança social dos seus trabalhadores.

### Aquisição de bens e serviços

Neste agrupamento incluem-se, de um modo geral, as despesas quer com bens de consumo a que não possa reconhece-se a natureza de despesa de capital quer, ainda, com a aquisição de serviços.

### Juros e outros encargos

Estão previstas neste capítulo o montante que a autarquia tem de pagar ao credor ao longo de um determinado período pela utilização de um determinado montante de capital.

### Transferências correntes

São contabilizadas as importâncias a entregar a quaisquer organismos ou entidades para financiar despesas correntes, sem que tal implique, por parte das unidades recebedoras, qualquer contraprestação direta para com a autarquia local.

São de igual modo registadas neste capítulo as despesas que a autarquia local tem com o pagamento da bolsa e subsídio de refeição dos programas ocupacionais promovidos pelo Centro de Emprego e Formação Profissional.

### Outras despesas correntes

Neste capítulo estão previstos montantes para outras despesas que não tenham natureza das mencionadas acima.

### Aquisição de bens de capital

Este agrupamento compreende, exclusivamente as despesas com a aquisição dos bens que contribuíram para a formação de capital fixo, isto é, os bens duradouros utilizados, pelo menos, durante um ano, bem como as grandes reparações.

### Transferências de capital

As transferências que se integram neste agrupamento económico revestem-se de características idênticas às já apontadas para as transferências correntes com a diferença de, aqui, se destinarem a financiar despesas de capital das unidades recebedoras.

### Resumo do orçamento da despesa

A despesa para o orçamento de 2023, contempla nas despesas correntes 397.364,44 euros e nas despesas de capital 108.110,00 euros, fixando o valor do orçamento em 505.474,44 euros.

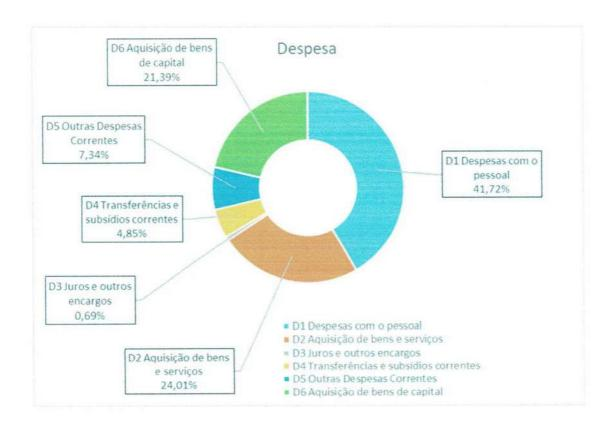
Tipo Despesa	Valor	%
Despesas Correntes	397 364,44	78,61%
Despesas Capital	108 110,00	21,39%
Total	505 474,44	100,00%



### Orçamento da despesa

No que diz respeito à divisão das despesas por capítulos, podemos observar que onde existe maior previsão de despesa executada são nas despesas com o pessoal, com 41,72% do total do orçamento da despesa.

SNC-A	AP Descrição	Valor	%
D1	Despesas com o pessoal	210 905,35	41,72%
D2	Aquisição de bens e serviços	121 367,93	24,01%
D3	Juros e outros encargos	3 472,60	0,69%
D4	Transferências e subsídios correntes	24 518,56	4,85%
D5	Outras Despesas Correntes	37 100,00	7,34%
	Despesas correntes	397 364,44	78,61%
D6	Aquisição de bens de capital	108 100,00	21,39%
D10	Despesas com Passivos Financeiros	10,00	0,00%
	Despesas capital	108 110,00	21,39%
	Total	505 474,44	100,00%



### Plano Plurianual de Investimento

O Plano Plurianual de Investimentos das autarquias locais apresenta a informação para cada projeto e ação a realizar por investimentos.

Para o ano de 2023, o PPI tem o valor de 108.110,00 euros, sendo que o projeto 2023/12- Projeto – Ferramentas e Utensílios, corresponde a 46,25% desse plano.


Projeto	Descrição	Valor	%
2023/1	Instalação serviços	5 000,00	4,62%
2023/9	Equipamento de Informática	1 000,00	0,92%
2023/10	Software informático	100,00	0,09%
2023/11	Equipamento administrativo	1 000,00	0,92%
2023/12	Ferramentas e utensílios	50 000,00	46,25%
2023/13	Aquisição de Terrenos	30 000,00	27,75%
2023/14	Sociedades Financeiras - bancos e outras instituições financeiras	10,00	0,01%
2023/6	Sinalização e transito	1 000,00	0,92%
2023/5	Parques e jardins	7 000,00	6,47%
2023/7	Cemitérios	1 000,00	0,92%
2023/2	Instalações desportivas e recreativas	5 000,00	4,62%
2023/4	lluminação publica	1 000,00	0,92%
2023/3	Viadutos, arruamentos e obras complementares	5 000,00	4,62%
2023/8	Maquinas e viaturas	1 000,00	0,92%
		108 110,00	100,00%

### Conclusão

A União de Freguesias de Parreira e Chouto, apresenta para o ano de 2023 o orçamento no valor de quinhentos e cinco mil, quatrocentos e setenta e quatro euros e quarenta e quatro cêntimos, tendo sido aprovado na reunião do Órgão Executivo, em 16 de December de 2022.

A realização do orçamento cumpriu todas as regras orçamentais, tal como o princípio do equilíbrio onde as receitas correntes são iguais ou superiores às despesas correntes.

Assim, deste modo vem esta União de Freguesias, propor à aprovação da assembleia de freguesia a aprovação do orçamento e das opções do plano, dando cumprimento à alínea a) do n. °1 do artigo 16.°.



### União das Freguesias de Parreira e Chouto Orçamento Projetado 2023



**510838600** Rua do Bairro Novo, n.º 28 2140-519 Parreira

### INTRODUÇÃO AO ORÇAMENTO / 2023

RECEITAS		VALOR
Correntes	= 0	505.294,44 €
Capital		80,00 €
Outras		100,00€
Total		505.474,44 €
DESPESAS		VALOR
Correntes		397.364,44 €
Capital		108.110,00 €
Total		505.474,44 €

Introdução ao Orçamento			
		Total Receitas	505.474,44€
ÓRGÃO EXECUTIVO	ÓRGÃO DELIBERATIVO	Total Despesas	505.474,44€

Class. Econ.	Receitas	Valor	Capítulo
	RECEITAS CORRENTES		
01	- Impostos directos	4.100,00 €	
0102	Outros*	4.100,00 €	
010202	Imposto municipal sobre imóveis	4.100,00 €	
01020201	Contribuição autárquica IMI - Urbanos	600,00 €	
01020202	Contribuição autárquica IMI - Rústicos	3.500,00 €	,
Total Rubrica	01	W.	4.100,00
04	Taxas, multas e outras penalidades	1.320,00 €	
0401	Taxas	1.320,00 €	
040123	Taxas específicas das autarquias locais	1.050,00 €	
04012301	Mercados e feiras	100,00 €	
04012304	Animais	700,00 €	
04012399	Outras	250,00 €	
0401239999	Outras	250,00 €	
040199	Taxas Diversas	270,00 €	
04019901	Taxas de Secretaria - Atestados, certidões e declarações	270,00 €	
Total Rubrica	04		1.320,00
05	Rendimentos da propriedade	10,00 €	ě
0502	Juros - Sociedades financeiras	10,00 €	
050201	Bancos e outras instituições financeiras	10,00 €	
Total Rubrica	05		10,00
06	Transferências correntes	487.464,44 €	
0603	Administração central	383.325,44 €	
060301	Estado	383.225,44 €	
06030104	Fundo de Financiamento das Freguesias	231.979,00 €	
06030105	Transferências correntes – Administração Central – Estado – art. 38.º, n.º 8 da Lei n.º 73/2013.	22.766,00 €	
06030106	Trf. Correntes/Admin. Central/Estado/ Trf. de Competências - Lei 50/2018	123.167,78 €	
06030199	Outras	5.312,66 €	
0603019901	Estatuto Remuneratório - Eleitos Locais	5.312,66 €	
060309	Serviços e fundos autónomos - Subsistema de protecção à família e políticas activas de emprego e formação profissional	100,00 €	
06030901	IEFP	100,00 €	
0605	Administração local	104.139,00 €	
060501	Continente	104.139,00 €	

**510838600** Rua do Bairro Novo, n.º 28 2140-519 Parreira

TRANSPORTADO: 388.755.44 €

		TRANSPORTAD	0: 388.755,44 €
Class. Econ.	Receitas	Valor	Capítulo
06050101	Municípios	104.139,00 €	
0605010101	Município da Chamusca - Protocolos	104.089,00 €	
0605010102	Recenseamento eleitoral	50,00 €	•
Total Rubrica 0	6		487.464,44 €
07	Venda de bens e serviços correntes	7.800,00 €	
0701	Venda de bens	1.000,00 €	•
070109	Matérias de consumo	1.000,00 €	
07010901	Produtos CTT	1.000,00 €	
0702	Serviços	6.800,00 €	
070201	Aluguer de espaços e equipamentos	300,00 €	12
070209	Serviços específicos das autarquias	2.000,00 €	
07020905	Cemitérios	2.000,00 €	
070299	Outros	4.500,00 €	
07029901	Serviços de Fotocopias, faxes e outros	500,00 €	5.41
07029902	Comissão CTT	3.600,00 €	
07029999	Outros serviços	400,00 €	
08	Outras receitas correntes	4.600,00 €	
0801	Outras	4.600,00 €	
080199	Outras	4.600,00 €	
08019999	Diversas	4.600,00 €	
0801999901	Academia sénior	100,00 €	
0801999902	Outras	4.500,00 €	
Total Rubrica 0	8		4.600,00 €
	RECEITAS DE CAPITAL		
09	Venda de bens de investimento	40,00 €	
0901	Terrenos	10,00 €	
090110	Famílias	10,00€	-
09011001	Cemitérios - Concessão de Terrenos	10,00 €	
0904	Outros bens de investimento	30,00 €	
090407	Administração Pública - Administração local - Regiões autónomas	30,00€	•
09040701	Equipamento de transporte	10,00 €	
09040702	Maquinaria e equipamento	10,00 €	

Orçamento Inicial de Receita 2023

**510838600** Rua do Bairro Novo, n.º 28 2140-519 Parreira

TRANSPORTADO: 505.334,44 €

Class. Econ.	Receitas	Valor	Capítulo
Total Rubrica	09		40,00 €
10	Transferências de capital	20,00 €	
1001	Sociedades e quase-sociedades não financeiras	20,00 €	
100101	Públicas	10,00 €	
10010199	Outras	10,00 €	
1001019901	Donativos do setor Empresarial	10,00 €	
100102	Privadas	10,00€	
10010201	Donativos do setor Privado	10,00 €	
Total Rubrica	10		20,00 €
12	Passivos financeiros	20,00 €	
1205	Empréstimos a curto prazo	10,00 €	12
120502	Sociedades financeiras	10,00 €	
1206	Empréstimos a médio e longo prazos	10,00 €	
120602	Sociedades financeiras	10,00 €	
Total Rubrica	12		20,00€
	RECEITA NÃO EFETIVA		
15	Reposições não abatidas nos pagamentos	100,00 €	
1501	Reposições não abatidas nos pagamentos	100,00 €	
150101	Reposições não abatidas nos pagamentos	100,00 €	
Total Rubrica	15		100,00 €
Posumo do O	rçamento de Receitas		
Nesulilo do O	i famento de Receitas	Receitas Correntes	505.294,44 €
ÓRGÂ	ÁO EXECUTIVO ÓRGÃO DELIBERATIVO	Receitas de Capital	80,00 €
		Receitas não Efetivas	100,00 €
		neceitas nao Eretivas	100,00 €
		TOTAL (EUR)	505.474,44 €



Class. Econ.	Despesas	Valor	Capítulo
	DESPESAS CORRENTES		
01	Despesas com o pessoal	210.905,35 €	
0101	Remunerações certas e permanentes	170.248,62 €	:
010101	Titulares de órgãos de soberania e membros de órgãos autárquicos	22.635,40 €	
010104	Pessoal dos quadros - Regime de contrato individual de trabalho	90.142,96 €	,
01010401	Pessoal em funções	80.494,00 €	
01010402	Alterações obrigatórias de posicionamento remuneratório	500,00 €	5
01010403	Alterações facultativas de posicionamento remuneratório	10,00 €	
01010404	Recrutamento de Pessoal para novos postos de trabalho	9.138,96 €	
010107	Pessoal em regime de tarefa ou avença	29.250,00 €	2
010113	Subsidio de refeição	12.012,00 €	
01011301	Sub. Refeição - Pessoal em Funções	10.810,80 €	
01011304	Sub. Refeição - Novos postos de trabalho	1.201,20 €	
010114	Subsídio de férias e de Natal	16.208,26 €	
01011401	Subsidio de Férias	8.104,13 €	
0101140101	Sub. Férias - Pessoal em Funções	7.342,55 €	
0101140104	Sub. Férias - Recrutamento de novos postos de trabalho	761,58 €	
01011402	Subsidio de Natal	8.104,13 €	
0101140201	Sub. Natal - Pessoal em Funções	7.342,55 €	
0101140204	Sub. Natal - Recrutamento de novos postos de trabalho	761,58 €	
0102	Abonos variáveis ou eventuais	5.710,50 €	
010202	Horas extraordinárias	2.000,00 €	
010204	Ajudas de custo	100,00 €	
010205	Abono para falhas	1.898,38 €	
01020501	Abono para Falhas - Pessoal em Funções	1.898,38 €	
010213	Outros suplementos e prémios	1.712,12 €	
01021301	Prémios de desempenho	1.111,72 €	
01021302	Outros	100,00 €	
0102130201	Subsidio de Penosidade e Insalubridade	100,00 €	
01021303	Senhas de Presença	500,40 €	
0103	Segurança social	34.946,23 €	
010301	Encargos com a saúde	4.000,00 €	
010305	Contribuições para a segurança social	28.946,23 €	
01030502	Segurança social do pessoal em regime de contrato de trabalho em funções públicas (RCTFP)	26.946,23 €	
0103050201	Caixa Geral de Aposentações	6.688,20 €	
0103050202	Segurança social - Regime geral	20.258,03 €	
01030503	Outros	2.000,00 €	



**510838600** Rua do Bairro Novo, n.º 28 2140-519 Parreira

TRANSPORTADO: 206.905,35 €

Class. Econ.	Despesas	Valor	Capítulo
0103050301	Segurança Social - Trabalhadores Independentes	2.000,00 €	-
010309	· Seguros	2.000,00 €	<u> </u>
01030901	Seguros de acidentes no trabalho e doenças profissionais	2.000,00 €	
Total Rubrica	01		210.905,35 €
02	Aquisição de bens e serviços	121.367,93 €	-
0201	Aquisição de bens	47.864,00 €	-
020101	Matérias-primas e subsidiárias	2.500,00 €	
020102	Combustíveis e lubrificantes	24.200,00 €	
02010201	Gasolina	3.000,00€	
02010202	Gasóleo	21.000,00 €	
02010299	Outros	200,00 €	
020104	Limpeza e higiene	4.500,00 €	
020105	Alimentação - Refeições confeccionadas	1.000,00 €	
020106	Alimentação - Géneros para confeccionar	500,00 €	:-
020107	Vestuário e artigos pessoais	1.000,00 €	:-
020108	Material de escritório	1.500,00 €	
020109	Produtos químicos e farmacêuticos	1.000,00 €	-
020112	Material de transporte - Peças	1.664,00 €	
020114	Outro material - Peças	1.000,00 €	3-
020115	Prémios, condecorações e ofertas	1.000,00 €	
020116	Mercadorias para venda	1.000,00 €	
02011603	Outras	1.000,00 €	3
0201160301	Produtos CTT	1.000,00 €	
020117	Ferramentas e utensílios	1.500,00 €	
020119	Artigos honoríficos e de decoração	1.000,00 €	19
020120	Material de educação, cultura e recreio	500,00 €	13
020121	Outros bens	4.000,00 €	
0202	Aquisição de serviços	73.503,93 €	
020201	Encargos das instalações	7.050,00 €	
02020101	Eletricidade	5.000,00€	)
02020102	Agua	2.000,00 €	
02020103	Gás	50,00 €	
020202	Limpeza e higiene	7.000,00 €	
020203	Conservação de bens	8.000,00 €	
020209	Comunicações	4.000,00 €	
020210	Transportes	2.000,00 €	
020212	Seguros	4.000,00 €	

### <u>|</u>

### UNIÃO DAS FREGUESIAS DE PARREIRA E CHOUTO

**510838600** Rua do Bairro Novo, n.º 28 2140-519 Parreira

TRANSPORTADO: 290.819,35 €

			TRANSPORTAD	0: 290.819,35 €
Class. Econ.	Despesas		Valor	Capítulo
020214	Estudos, pareceres, projectos e consultadoria		9.000,00 €	
020215	Formação		500,00 €	•
020217	Publicidade		3.000,00 €	
020218	Vigilância e segurança		1.000,00€	
020219	Assistência técnica		1.500,00 €	
020220	Outros trabalhos especializados		20.000,00 €	
020224	Encargos de cobrança de receitas		2.453,93 €	•
020225	Outros serviços		4.000,00 €	
Total Rubrica	02			121.367,93 €
03	Juros e outros encargos	4	3.472,60 €	*
0306	Outros encargos financeiros		3.472,60 €	2
030601	Outros encargos financeiros		3.472,60 €	
Total Rubrica	03			3.472,60 €
04	Transferências correntes		24.518,56 €	
0405	Administração local		1.500,00 €	
040501	Continente		1.500,00 €	•
04050105	Associações de freguesias		1.500,00 €	-
0405010501	Anafre		1.500,00 €	
0407	Instituições sem fins lucrativos		6.100,00 €	
040701	Instituições sem fins lucrativos		6.100,00 €	
04070101	Associações e coletividade		5.000,00 €	
04070102	Escolas		100,00 €	
04070199	Outras instituições		1.000,00 €	
0408	Famílias		16.918,56 €	
040802	Outras		4.918,56 €	i <del>*</del>
04080201	Programas ocupacionais		4.918,56 €	
0408020101	IEFP-Pessoal IEFP		2.297,76 €	
0408020102	IEFP-Subsidio de refeição		2.620,80 €	
040803	Subsistema de protecção social de cidadania - Regime de solic	lariedade	12.000,00 €	
04080301	Iniciativas de Apoio Social	*	12.000,00 €	
Total Rubrica	a 04			24.518,56 €
06	Outras despesas correntes	*	37.100,00 €	
0602	Diversas		37.100,00 €	
060203	Outras		37.100,00 €	
06020301	Outras restituições		100,00 €	•

**Total Rubrica 10** 

### UNIÃO DAS FREGUESIAS DE PARREIRA E CHOUTO

**510838600** Rua do Bairro Novo, n.º 28 2140-519 Parreira

TRANSPORTADO: 360.364,44 €

10,00 €

		TRANSPORTAD	0: 360.364,44 €
Class. Econ.	Despesas	Valor	Capítulo
06020305	Outras	37.000,00 €	
0602030501	Eventos e Iniciativas da UF	32.000,00 €	<u>Q.</u>
0602030503	Academia sénior	4.000,00 €	•
0602030599	Outras	1.000,00 €	*
Total Rubrica	06		37.100,00 €
	DESPESAS DE CAPITAL		
07	Aquisição de bens de capital	108.100,00 €	
0701	Investimentos	108.100,00 €	
070101	Terrenos	30.000,00 €	
070103	Edifícios	10.000,00 €	
07010301	Instalações de serviços	5.000,00 €	
07010302	Instalações desportivas e recreativas	5.000,00 €	
070104	Construções diversas	15.000,00 €	
07010401	Viadutos, arruamentos e obras complementares	5.000,00 €	(*)
07010404	Iluminação pública	1.000,00 €	
07010405	Parques e jardins	7.000,00 €	
07010409	Sinalização e trânsito	1.000,00 €	1.5
07010412	Cemitérios	1.000,00 €	
070106	Material de transporte	1.000,00 €	
07010602	Outro	1.000,00 €	-
0701060201	Maquinas e Viaturas	1.000,00 €	
070107	Equipamento de informática	1.000,00 €	
070108	Software informático	100,00 €	
070109	Equipamento administrativo	1.000,00 €	
070111	Ferramentas e utensílios	50.000,00 €	
Total Rubrica	a 07		108.100,00 €
10	Passivos financeiros	10,00 €	
1006	Empréstimos a médio e longo prazos	10,00 €	•
100603	Sociedades financeiras - Bancos e outras instituições financeiras	10,00 €	





Resumo do Orçamento de Despesas			
		Despesas Correntes	397.364,44 €
ÓRGÃO EXECUTIVO	ÓRGÃO DELIBERATIVO	Despesas de Capital	108.110,00 €
		TOTAL (EUR)	505.474,44 €

### Plano Plurianual de Investimentos - 2023

2023/1 Projeto 2023/9 Fequip				2							e.				Pagamentos	503				
			. 2	ezile	Fonte	Fonte de Financiamento	amento		Datas	Se		Realizado	Estimativa			Períodos seguintes	eguintes			Total
	Designação	eoinêg10	Económic	Forma Re	RG T	8	UE EN	EMPR	Início	Ē	3 ab ase3	em períodos anteriores	realização do período 2022	2023	2024	2025	5026	2027	Outros	Previsto
	Instalação serviços	10	07010301	4	00:0	0.00	00.0	0.00	01/01/2023	31/12/2023	0	14,115,75 €	0000€	5.000,000 €	0,00 €	9 00′0	9 00.0	9 00′0	0,00 €	19,115,75 €
	Equipamento de Informática	. 6	070107	4	00:00	0.00	0.00	0.00	01/01/2023	31/12/2023	0	2.382,13 €	9 00'0	1.000,000 €	9 00'0	9 00′0	9 00′0	9 00'0	9 00′0	3.382,13 €
2023/10 Softw	Software informatico	6	070108	<	00:00	0.00	0.00	00.00	01/01/2023	31/12/2023	0	9 00′0	9 00'0	100,00 €	0,00 €	9 00'0	€ 0000	9 00′0	9 00′0	100,00 €
2023/11 Equip	Equipamento administrativo	5	070109	<	00.00	0.00	0.00	0.00	01/01/2023	31/12/2023	0	577,96 €	9 00′0	1.000,00 €	9 00′0	9 00′0	9 00′0	9 00′0	9 00′0	1.577,96 €
2023/12 Ferral	Ferramentas e utensilios	10	070111	4	00:00	0.00	00.00	0.00	01/01/2023	31/12/2023	0	2.212,04 €	9 00'0	50.000,00 €	9 00'0	9 00′0	9 00′0	9 00′0	0,00 €	52.212,04 €
2023/13 Aquis	Aquisição de Terrenos	10	070101	<	0.00	0.00	0.00	00.00	01/01/2023	31/12/2023	0	3.000,00 €	9'00'0	30.000,00 €	0000€	9 00′0	9 00′0	9 00′0	9 00′0	33.000,00 €
2023/14 Socie	Sociedades Financeiras - bancos e outras instituições financeiras	5	100603	0	0.00	0.00	0.00	100.00	01/01/2023	31/12/2023	0	9 00′0	9 00′0	10,00 €	9 00′0	9 00′0	9,00,€	9 00'0	9 00′0	10,00 €
	Total Objective 111											22.287,88 €	9 00'0	87.110,00 €	9 00'0	9 00'0	9 00'0	9 00′0	9 00'0	109.397,88 €
2023/6 Sinali	Sinalização e transito	16	07010409	4	00.00	00'0	00.00	00.00	01/01/2023	31/12/2023	0	146,31 €	9 00′0	1.000,00 €	9 00'0	9 00′0	3 00′0	€ 00'0	9 00'0	1,146,31 €
	Total Objectivo 121				-							146,31 €	9 00′0	1.000,00 €	0,00 €	9 00'0	9 00'0	€ 00'0	9 00'0	1.146,31 €
2023/5 Parqu	Parques e jardins	10	07010405	<	0.00	00'0	0.00	00.00	01/01/2023	31/12/2023	o	10.181,05 €	9 00′0	7.000.00 €	0,00 €	9 00′0	9 00′0	€ 00'0	0,00 €	17.181,05 €
2023/7 Cemir	Cemiterios	01	07010412	⋖	0.00	0.00	0.00	00.0	01/01/2023	31/12/2023	О	3,484,70 €	9 00′0	1.000,00 €	9 00′0	9 00'0	9 00′0	9 00'0	9 00'0	4.484,70 €
	Total Objectivo 246											13.665,75 €	0,00 €	8.000,000 €	0,00 €	9 00′0	9 00′0	9 00′0	9 00'0	21.665,75 €
2023/2 Instal	Instalações desportivas e recreativas	10	07010302	4	0.00	00.00	00.00	00'0	01/01/2023	31/12/2023	0	2.603,32 €	9 00'0	5.000,000 €	9 00′0	9 00′0	9 00'0	9 00'0	9 00'0	7,603,32 €
	Total Objective 252											2.603,32 €	9 00'0	5.000,000 €	9 00′0	0,00 €	9 00′0	00'00 €	9 00'0	7.603,32 €
2023/4 Ilumin	lluminação publica	10	07010404	4	00'0	0.00	00.00	00:00	01/01/2023	31/12/2023	0	1.257,84 €	9 00'0	1.000,00 €	0,00 €	9 00′0	9 00′0	3 00'0	9,00 €	2.257,84 €
	Total Objectivo 320											1.257,84 €	9 00'0	1.000,00 €	€000	9 00′0	€ 00'0	9 00′0	9 00'0	2.257,84 €
2023/3 Viadu	Viadutos, arruamentos e obras complementares	10	07010401	4	00'0	0,00	0.00	0.00	01/01/2023	31/12/2023	0	200.247,21 €	9 00′0	5.000,00 €	0,00 €	900'0	0,00 €	9'00'€	9,00€	205.247,21 €
2023/8 Maqu	Maquinas e viaturas	10	0701060201	4	00.00	0.00	00'0	00:00	01/01/2023	31/12/2023	0	1,162,35 €	9 00′0	1,000,00 €	0,00 €	00'00 €	9,00€	9 00'0	0,00 €	2.162,35 €
	Total Objectivo 331											201.409,56 €	0,00€	6.000,00 €	9 00'0	9 00′0	9 00′0	0,00 €	9 00'0	207.409,56 €
										Total	-	241.370,66 €	9 00'0	108.110,00 €	9 00'0	9 00′0	9 00'0	9 00′0	9 00′0	349.480,66 €

União das Freguesias da Parreira e Chouto • Tel 249 771 051 • Rua do Bairro Novo, n.º 28 • 2140-519 Parreira • Email: geral@ufpc.pt

Plano Plurianual de Investimentos - 2023

**510838600** Rua do Bairro Novo, n.º 28 2140-519 Parreira

Órgão deliberativo,

Orgão executivo,

O Contabilista Público,



Rubrica	Despesas	Valor	Capítulo
	DESPESAS CORRENTES		
D1	-Despesas com o pessoal	210.905,35 €	
D1.1	Remuneràções Certas e Permanentes	170.248,62 €	1.
D1.2	Abonos Variáveis ou Eventuais	5.710,50 €	
D1.3	Segurança social	34.946,23 €	
Total Rubri	ca D1		210.905,35 €
D2	Aquisição de bens e serviços	121.367,93 €	-
Total Rubri	ca D2		121.367,93 €
D3	Juros e outros encargos	3.472,60 €	
Total Rubri	ca D3		3.472,60 €
D4	Transferências e subsídios correntes	24.518,56 €	E-
D4.1	Transferências correntes	24.518,56 €	
D4.1,1	Administrações Públicas	1.500,00 €	
D4.1.1.5	Administração Local	1.500,00 €	-
D4.1.2	Entidades do setor não lucrativo	6.100,00 €	() <b>-</b>
D4.1.3	Famílias	16.918,56 €	1.5
Total Rubr	ca D4		24.518,56 €
D5	Outras despesas correntes	37.100,00 €	
Total Rubr	ca D5		37.100,00 €
	DESPESAS DE CAPITAL		
D6	Aquisição de bens de capital	108.100,00 €	
Total Rubr			108.100,00
	DESPESAS NÃO EFETIVAS		
D10	Despesa com passivos financeiros	10,00 €	
Total Rubr	ica D10		10,00 €



Orçamento Inicial de Despesa 2023

Resumo do Orçamento de Despesas			
7		Despesas Correntes	397.364,44 €
ÓRGÃO EXECUTIVO	ÓRGÃO DELIBERATIVO	Despesas de Capital	108.100,00 €
		Despesa não efetiva	10,00 €
		TOTAL (EUR)	505.474,44 €



Orçamento Inicial de Receita 2023

**510838600** Rua do Bairro Novo, n.º 28 2140-519 Parreira

	RECEITAS CORRENTES	-	
R1	· Receita fiscal	4.100,00 €	-
R1.1	Impostos diretos	4.100,00 €	
Total Rubric	a R1		4.100,00
R3	Taxas, multas e outras penalidades	1.320,00 €	
Total Rubric	a R3		1.320,00
R4	Rendimentos de propriedade	10,00 €	
Total Rubric	a R4		10,00 €
R5	Transferências e subsídios correntes	487.464,44 €	-
R5.1	Transferências correntes	487.464,44 €	
R5.1.1	Administrações Públicas	487.464,44 €	-
R5.1.1.1	Administração Central - Estado Português	383.225,44 €	
R5.1.1.2	Administração Central - Outras entidades	100,00 €	
R5.1.1.5	Administração Local	104.139,00 €	
Total Rubric	:a R5		487.464,44 €
R6	Venda de bens e serviços	7.800,00 €	
Total Rubric	a R6		7.800,00 €
R7	Outras receitas correntes	4.600,00 €	
Total Rubric	:a R7		4.600,00 €
R8	RECEITAS DE CAPITAL  Venda de bens de investimento	40,00 €	
Ro Total Rubric	STANDARD STANDARD STANDARD STANDARD STANDARD STANDARD	40,00 €	40.00
i otai Kubric	;a K8		40,00 €
R9	Transferências e subsídios de capital	20,00 €	
R9.1	Transferências de capital	20,00 €	
R9.1.3	Outras	20,00 €	
Total Rubric	ca R9		20,00
	*		
	RECEITAS NÃO EFETIVAS		
R11	Reposição não abatidas aos pagamentos	100,00 €	-

R13



2023



umo do Orçamento de Receitas			
		Receitas Correntes	505.294,44 €
ÓRGÃO EXECUTIVO	ÓRGÃO DELIBERATIVO	Receitas Capitais	60,00€
		Receitas não Efetivas	120,00€
		TOTAL (EUR)	505.474,44 €

# União das Freguesias da Parreira e Chouto • Tel 249 771 051 • Rua do Bairro Novo, n.º 28 • 2140-519 Parreira • Email: geral@ufpc.pt

Página 1/3



**UNIÃO DAS FREGUESIAS DE PARREIRA E CHOUTO** 

13.		A ID	200000000000000000000000000000000000000	Comments of the Comments of th				
Rubrica	Designação	Períodos anteriores	Período	Soma	2024	2025,	2026	2027
	Receita corrente	9000	505.294,44 €	505.294,44 €	9 00′0	9 00'0	9 00'0	9 00'0
R1	Receita fiscal	0,00 €	4.100,00 €	4.100,00 €	9 00′0	9 00′0	9 00'0	9 00'0
R1.1	Impostos diretos	9 00'0	4.100,00 €	4.100,00 €	9 00′0	9 00′0	9 00′0	9 00'0
R1.2	Impostos indiretos	€ 00'00	€ 00'0	€ 00'0	9 00′0	9 00′0	9 00′0	9 00'0
R2	Contribuições para sistemas de proteção social	0,00 €	00'00 €	€ 00,00	9 00′0	€ 00'00	€ 00'00	9 00'0
R3	Taxas, multas e outras penalidades	0,00 €	1.320,00 €	1.320,00 €	9 00′0	€ 00'0	9 00′0	9 00'0
R4	Rendimentos de propriedade	€ 00'00	10,00 €	10,00 €	€ 0000	9 00'0	0000	9 00'0
RS	Transferências e subsidios correntes	0,00 €	487,464,44 €	487.464,44 €	0,00€	€ 00'00	9 00'0	9 00'0
R5.1	Transferências correntes	0,00 €	487.464,44 €	487,464,44 €	9 00′0	9 00′0	9 00'0	€ 00'0
R5.1.1	Administracões Públicas	9 00'0	487.464,44 €	487.464,44 €	9 00′0	9 00′0	9 00′0	9 00'0
R5.1.1.1	Administração Central - Estado	90000	383.225,44 €	383.225,44 €	3 00′0	9 00'0	€ 00'00	9 00'0
R5.1.1.2	Administração Central - Outras entidades	00'00 €	100,00 €	100,00 €	€ 00'00	9 00'0	9 00′0	9 00'0
R5.1.1.3	Segurança Social	0,00 €	€ 00,00	€0000	9 00′0	€ 00'00	0,00 €	9 00'0
R5.1.1.4	Administração Regional	9 00'0	0,00 €	9 00'0	9 00′0	00'00 €	9 00′0	€ 00'0
R5.1.1.5	Administração Local	0,00 €	104.139,00 €	104.139,00 €	€ 00'0	9 00'0	9'00'€	9 00'0
R5.1.2	Exterior - U E	9 00'0	€ 0000	9 00'0	9 00′0	9 00′0	9 00'0	9 00′0
R5.1.3	Outras	9 00'0	0,00 €	9'00'0	00'00 €	€ 0000	9 00′0	€ 00'0
R5.2	Subsidios correntes	00'00 €	€ 0,00 €	0,00 €	9 00′0	9 00′0	9 00′0	€ 00'0
R6	Venda de bens e serviços	9 00'0	7.800,00 €	7.800,00 €	9 00′0	9 00′0	9 00′0	9 00'0
R7	Outras receitas correntes	€ 00'00	4.600,00 €	4.600,00 €	0000€	9 00′0	€ 00'00	9 00'0
	Receita de capital	9 00'0	9 00'09	90'09	9 00′0	9 00′0	9 00′0	9 00'0
R8	Venda de bens de investimento	€ 00,00	40,00 €	40,00 €	€ 00'00	€ 00'00	€ 00'00	9 00'0
R9	Transferências e subsídios de capital	€ 00'00	20,00 €	20,00 €	9 00′0	9 00′0	9 00′0	€ 00'0
R9.1	Transferências de capital	00'00 €	20,00 €	20,00 €	00'00 €	9 00′0	9 00′0	000€
R9.1.1	Administrações Públicas	€ 00'0	€ 0000	€ 00'00	9 00′0	€ 0000	9 00′0	€00'0
R9.1.1.1	Administração Central - Estado Português	0,00 €	0,00 €	0,00 €	9 00'0	9 00′0	9 00′0	9 00'0
R9.1.1.2	Administração Central - Outras entidades	9 00'0	€ 00'00	€ 00,00	9 00'0	3 00′0	€ 00'00	€0000
R9.1.1.3	Segurança Social	€ 00'0	€ 00'0	9'00'0	9 00′0	9,00,0	9 00′0	9 00'0
R9.1.1.4	Administração Regional	€ 00'00	€ 00'0	€ 00'00	9 00′0	3 00′0	9 00′0	00'00 €
R9.1.1.5	Administração Local	€ 00'0	9 00′0	9 00'0	9 00′0	9 00′0	9 00′0	9 00'0
R9.1.2	Exterior - U E	€ 00'0	€ 0000	€ 00,00	9'00'0	000€	9 00′0	€00.00
R9.1.3	Outras	€ 00,00	20,00 €	20,00 €	€ 0000	9 00′0	3 00′0	9 00'0
R10	Outras receitas de capital	€ 00'0	∂'00'0	9 00′0	9 00'0	9 00′0	00'0	0,00€
R11	Reposição não abatidas aos pagamentos	0,00 €	100,00 €	100,00 €	9 00'0	9 00'0	9 00'0	9 00′0
	Receita efetiva [1]	€0000	505.454,44 €	505.454,44 €	€ 0000	9 00′0	€ 00'0	9 00'0
	Receita não efetiva [2]	00'00 €	20,00 €	20,00 €	0,00 €	9 00'0	9 00′0	9 00′0
R12	Receita com ativos financeiros	9 00'0	€ 00'0	9 00'0	9 00′0	9 00′0	9 00′0	€00'0
R13	Receita com passivos financeiros	€ 00,00	20,00 €	20,00 €	€ 00'0	9 00'0	€000	9 00'0



Machical Designation         Period on attentioner         Period on attentioner         Period on attentioner         Secure Secures         2004	17 SA		310	Orçamento 2023		Ы	Plano orçamental plurianual	ianual	6
Designate Correction	Rubrica	Designação	Períodos anteriores	Período	Soma	2024	2025,	2026	2027
Projection of the profitation of the control of t		Despesa Corrente	€0000	397.364,44 €	397.364,44 €	9 00'0	9 00'0	9 00′0	9 00'0
National Professional Profess	10	Despesas com o pessoal	€ 00'00	210.905,35 €	210,905,35 €	9 00'0	9 00′0	€ 00'0	9 00'00 €
Administraçue certain esteriors   Administraçue es	D1.1	Remunerações Certas e Permanentes	9 00'0	170.248,62 €	170.248,62 €	€ 00'0	9 00'0	€ 00'0	9 00′0
Administração testandes contractes   24,946,23.5   24,946,23.5   20,00 ¢	D1.2	Abonos Variáveis ou Eventuais	9 00'0	5.710,50 €	5.710,50 €	0,00 €	9 00'0	9 00′0	9 00′0
Administração tesperados   0.00 C   72.350.91 C   0.00	D1.3	Segurança social	€ 00'0	34.946,23 €	34,946,23 €	9 00′0	€ 00'0	€ 00'0	9 00′0
Transferencies examples   0,00 c	D2	Aquisição de bens e serviços	9 00'0	121.367,93 €	121.367,93 €	9 00′0	9 00'0	9 00′0	0,00 €
Triantefrection of currents   0.00 ¢   245/1856¢   245/1856¢   0.00 ¢   0	D3	Juros e outros encargos	€ 00'0	3.472,60 €	3.472,60 €	€ 00'0	€ 00'0	. ∌ 00,0	9 00'0
Transferencies cerements   0.00 c   7.245/18.26 c   2.00 c   0.00 c   0.0	D4	Transferências e subsidios correntes	9,000€	24.518,56 €	24.518,56 €	0000 €	€ 00'00	9 00'0	€ 00'0
Administraçõe Proteines   Control Co	D4.1	Transferências correntes	0,00 €	24.518,56 €	24.518,56 €	9 00'0	0,00€	9 00'0	€ 00'0
1         Administração Central - Estado Português         0,00 €         0,	D4.1.1	Administrações Públicas	9 00'0	1.500,00 €	1,500,00 €	9 00′0	0,00 €	9 00'0	9 00′0
9. Administração Certral - Outras entidades do setor não lucrativo         0.00 €	D4.1.1.1	Administração Central - Estado Português	0,00 €	0,00 €	0,00€	9 00′0	9 00′0	9 00'0	€ 00'0
9         Segurando Regional         0,00 €	D4.1.1.2	Administração Central - Outras entidades	0,00 €	0,00 €	0,00€	9 00'0	9 00'0	€ 00.00	000€
4 Administração texqual         0,00 €	D4.1.1.3	Segurança Social	€ 00,00	0,00 €	9 00'0	9 00'0	9 00′0	€ 00'0	€ 00'0
6 Entidates do sector rido lucrativo         0,006         1,500,006         1,500,006         1,006         0,006         1,006         0,006         1,006         0,006<	D4.1.1.4	Administração Regional	0,00 €	€ 00,00	9 00'0	9 00'0	9 00′0	9 00'0	€ 00'0
Enrilidades do setor não lucrativo         0,000         6,100,000         6,100,000         6,000         0,000           Outrais         Outrais         1,000         1,000         1,000         0,000 <td>D4.1.1.5</td> <td>Administração Local</td> <td>0,00 €</td> <td>1,500,00 €</td> <td>1.500,00 €</td> <td>9 00′0</td> <td>9 00'0</td> <td>9 00'0</td> <td>9 00'0</td>	D4.1.1.5	Administração Local	0,00 €	1,500,00 €	1.500,00 €	9 00′0	9 00'0	9 00'0	9 00'0
Courties         1,000 c         16,000 c	D4.1.2	Entidades do setor não lucrativo	0,00 €	6.100,00 €	6.100,00 €	€ 00,00	9 00'0	€0000	€ 00'0
Outras despesas correntes         0,00 ¢	D4.1.3	Famílias	9 00'0	16.918,56 €	16.918,56 €	9 00'0	9 00'0	9 00'0	9 00′0
Objective concernence         Othor concernence	D4.1.4	Outras	0,00 €	0,00 €	9 00'0	9 00'0	9 00'0	9 00'0	9 00'0
Outras despetas correntes         Outras despetas         Concerted         37,100,00 €         10,00 €         0,00 €	D4.2	Subsidios correntes	0,00 €	0,00 €	0,00 €	9 00′0	9 00′0	0,00 €	€ 00'00
Administração de barista de capital   0,000 € 1005 1000 € 1001 0,000 € 1000 € 0,000	DS	Outras despesas correntes	0,00 €	37.100,00 €	37.100,00 €	€ 0000	9 00'0	9 00'0	0,00€
Administração de bens da capital         0,00 ¢         108,100,00 ¢         0,00 ¢ <th< td=""><td></td><td>Despesa de capital</td><td>9 00′0</td><td>108.100,00 €</td><td>108.100,00 €</td><td>9 00'0</td><td>9 00'0</td><td>€0000</td><td>9 00'0</td></th<>		Despesa de capital	9 00′0	108.100,00 €	108.100,00 €	9 00'0	9 00'0	€0000	9 00'0
Transferência e subsidios de capital   0,006	D6	Aquisição de bens de capital	9 00'0	108.100,00 €	108.100,00 €	€0000	€ 00'0	€ 00'0	0,00 €
Transferências de capital	D7	Transferência e subsídios de capital	€ 00'0	€ 00'0	€ 00'0	€ 00'0	9 00′0	€ 00,00	€ 00'0
Administrações Públicas         0,00 €	D7.1	Transferências de capital	€ 00'0	0,00 €	. ∌ 00'0	9 00′0	0,00 €	9,000	9000
1         Administração central - Estado Português         0,006	D7.1.1	Administrações Públicas	€ 00'0	∂'00′0	9 00'0	€ 0000	0,00 €	9 00'0	€000
2         Administração Central - Outras         0,00 €	07.1.1.1	Administração Central - Estado Português	€ 00'0	0,00 €	0,00 €	9000	0,00€	9,000€	0,00€
3         Segurança Social         0,00 €         0	D7.1.1.2	Administração Central - Outras entidades	€ 00'0	€ 00'0	€000	€000	0,00 €	9,000€	0,00
4 Administração Regional         0,000 €         0,000	D7.1.1.3	Segurança Social	€ 00'0	€ 0,00	9,00 €	€ 0000	9,00€	9,000€	0,00€
Administração Local   0,00€ 0,00€ 0,00€ 0,00€ 0,00€ 0,00€ 0,00€ 0,00€ 0,00€ 0,00€ 0,00€ 0,00€ 0,00€ 0,00€ 0,00€ 0,00€ 0,00€ 0,000€ 0,	D7.1.1.4	Administração Regional	€ 00'0	9 00'0	9'00'0	9,000€	3 00'0	9,00,0	0,00 €
Entidades do setor não lucrativo   0,00 €	D7.1.1.5	Administração Local	€0000	0,00 €	0,00€	0,00 €	0,00€	0,00	0,000
Courts despesas de capital Society   Courts despesa acettiva [4]	D7.1.2	Entidades do setor não lucrativo	€0000	0,00	0,00	3,000	000€	0000	0,00 €
Outras despesas de capital         Outras de capital         Outras despesas de capital         Outras de capital         Outr	07.1.3	Familias	0,00 €	0000	0,00 €	3,000	0,00 €	3000	0000
Outside classifiers of capital         Outside c	D/.1.4	Outras	0,00 €	3,000	3 0000	9000	0000	9000	0000
Despesa com attivos financeiros         0,00 €         10,00 €         0,00	US	Decrees oferive (4)	3000	505 464 44 6	505.464.44 €	9 00 0	9000	9 00'0	€ 00'0
Despesa com passivos financeiros         0,00 €         0,00	-	Decrees não efetiva (5)	9000	10.00 €	10.00 €	€ 0000	900'0	9 00'0	9 00'0
Despesa com passivos financeiros         0,00 €         10,00 €         10,00 €         0,	00	Despesa com ativos financeiros	00:00€	9 00'0	0,00€	€ 00'00	3 00′0	€ 00'0	€ 00'0
Despesa total [6]=[4]+[5]         0,00 €         505.474,44 €         505.474,44 €         0,00 €         0,00 €           Saldo total [3] - [6]         0,00 €         -10,00 €         0,00 €         0,00 €         0,00 €           Saldo global [1] - [4]         0,00 €         -10,00 €         -10,00 €         0,00 €         0,00 €           Despesa primária         0,00 €         107.930,00 €         107.930,00 €         0,00 €         0,00 €           Saldo de capital         0,00 €         -108.040,00 €         -108.040,00 €         0,00 €         0,00 €           Saldo de capital         0,00 €         3.462,60 €         3.462,60 €         0,00 €         0,00 €	D10	Despesa com passivos financeiros	€000	10,00 €	10,00 €	€ 0000	€ 00'0	9 00′0	9 00′0
ij         0,00 €         0,00 €         0,00 €         0,00 €         0,00 €           ij         0,00 €         -10,00 €         -10,00 €         0,00 €         0,00 €         0,00 €           i         0,00 €         107,930,00 €         107,930,00 €         108,040,00 €         0,00 €         0,00 €           0,00 €         -108,040,00 €         -108,040,00 €         -108,040,00 €         0,00 €         0,00 €           0,00 €         -3.452,60 €         -3.452,60 €         -3.452,60 €         -0.00 €         0,00 €         0,00 €		Despesa total [6]=[4]+[5]	9000€	505.474,44 €	505.474,44 €	9 00'0	9 00′0	9 00′0	9 00'0
IJ         0,00 €         -10,00 €         -10,00 €         0,00 €         0,00 €           0,00 €         501.991.84 €         501.991.84 €         0,00 €         0,00 €         0,00 €           0,00 €         107.930,00 €         107.930,00 €         0,00 €         0,00 €         0,00 €           0,00 €         -108.040,00 €         -108.040,00 €         0,00 €         0,00 €         0,00 €	A Principal of the latest and the la	Saldo total [3] - [6]	€ 00'0	€ 00,00	€ 0,00	€ 00'0	€ 00'0	9 00′0	€ 00'00
$\begin{array}{cccccccccccccccccccccccccccccccccccc$		Saldo global [1] - [4]	9 00'0	-10,00 €	-10,00 €	9 00′0	9 00'0	9 00'0	9 00'0
$\begin{array}{cccccccccccccccccccccccccccccccccccc$		Despesa primária	9 00'0	501.991,84 €	501,991,84 €	9 00'0	9 00′0	€ 00'00	9 00′0
0,00 $\epsilon$ -108.040,00 $\epsilon$ -108.040,00 $\epsilon$ 0,00 $\epsilon$ 0,00 $\epsilon$ 0,00 $\epsilon$ 0,00 $\epsilon$		Saldo corrente	€ 0,00	107.930,00 €	107.930,00 €	€ 0000	0,00 €	€ 00'00	€ 00'0
0,00 € 3.462,60 € 0,00 € 0,00 €		Saldo de capital	9 00′0	-108.040,00 €	-108.040,00 €	€ 0000	0,00€	0,00€	9 00′0
		Saldo primário	9 00'0	3.462,60 €	3.462,60 €	9 00'0	9 00′0	0,00 €	€ 00'0

**510838600** Rua do Bairro Novo, n.º 28 2140-519 Parreira

Órgão deliberativo,

Órgão executivo,

O Contabilista Público,

- E3

		Orç	Orçamento 2023		PI	Plano orçamental plurianual	ianual	*
Rubrica	Designação	Períodos anteriores	Período	Soma	2024	2025,	2026	2027
	Receita corrente	90'00 €	505.294,44 €	505.294,44 €	9 00'0	€ 00'0	9 00′0	9 00'0
81	Receita fiscal	9'00'0	4.100,00 €	4.100,00 €	9 00′0	€ 00'0	9 00'0	9 00'0
R1.1	Impostos diretos	€000	4.100,00 €	4.100,00 €	9 00'0	9 00'0	9 00'0	€ 00'00
81.2	Impostos indiretos	€000	€ 00'00	9 00'0	9 00′0	9 00′0	9 00'0	€ 00'00
R2	Contribuições para sistemas de protecão social	0.00 €	9'00'0	9'00'0	0,00 €	€ 00'0	9 00'0	€ 00'00
R3	Taxas, multas e outras penalidades	9000	1.320,00 €	1.320,00 €	9 00′0	9 00′0	9 00′0	9 00'0
84	Rendimentos de propriedade	€00.0	10,00 €	10,00 €	9 00'0	€ 00'0	€ 00'0	3 00'0
85	Transferências e subsidios correntes	9000	487.464,44 €	487.464,44 €	0000	€ 0,00 €	0,00 €	00'0
R5 1	Transferências correntes	€ 00.00	487.464,44 €	487.464,44 €	9 00'0	€ 00'0	9 00'0	0,00 €
R5.1.1	Administrações Públicas	9000	487.464,44 €	487.464,44 €	9 00'0	9 00′0	9 00'0	9 00'0
R5.1.1.1	Administração Central - Estado	€000	383.225,44 €	383.225,44 €	9 00'0	9 00′0	9 00′0	9 00'0
R5.1.1.2	Administração Central - Outras entidades	€000	100,00 €	100,00 €	9 00'0	€ 00'0	9 00′0	9 00'0
R5113	Seguranca Social	€000	0,00 €	9 00'0	€ 00'00	€ 00'0	9 00′0	€ 00'00
R5.1.1.4	Administração Regional	9 00'0	€ 00'0	9 00'0	9 00'0	9 00′0	00'00 €	00'0
R5.1.1.5	Administração Local	€ 0000	104.139,00 €	104.139,00 €	9 00'0	9 00'0	9 00′0	9 00'0
R5.1.2	Exterior - U E	9,000€	0,00 €	9 00'0	9 00'0	9 00′0	€ 00.00	€000
R5.1.3	Outras	9'00'0	0,00 €	€ 00'0	9 00′0	€000	9 00'0	€00'0
R5.2	Subsidios correntes	9 00'0	€ 00'0	9 00'0	9 00'0	9 00'0	9 00'0	€ 00'0
R6	Venda de bens e serviços	9 00'0	7.800,00 €	7.800,00 €	9 00′0	9 00′0	9 00′0	9 00'0
R7	Outras receitas correntes	€0000	4.600,00 €	4.600,00 €	€ 00'00	9 00'0	€000	€000
	Receita de capital	€ 0000	€0,00 €	90'09	9 00'0	9 00′0	9 00′0	9 00'0
R8	Venda de bens de investimento	€0000	40,00 €	40,00 €	9 00'0	9 00′0	9 00'0	9 00'0
R9	Transferências e subsidios de capital	€0000	20,00 €	20,00 €	€ 00'0	9 00'0	9 00'0	€00'0
R9.1	Transferências de capital	9 00'0	20,00 €	20,00 €	9 00′0	9 00'0	9 00'0	0000
R9.1.1	Administracões Públicas	€ 00,00	€ 00'00	€ 00'0	€ 00'0	€ 00'0	€ 00'0	0,00€
R9.1.1.1	Administração Central - Estado Português	0,00 €	00,00 €	9'00'0	9 00'0	9 00′0	9 00′0	9 00'0
R9.1.1.2	Administração Central - Outras entidades	€ 0000	00'0	€ 00,00	€ 00'00	9 00′0	9 00′0	€00,00
R9.1.1.3	Seguranca Social	9 00'0	€ 00'0	9 00′0	€ 00'00	9 00′0	9 00'0	9 00′0
R9.1.1.4	Administração Regional	9'00'0	€ 00'0	∂'00'€	€ 00'00	9 00′0	9 00'0	0000
R9.1.1.5	Administração Local	9 00'0	9 00'0	9 00'0	9 00′0	9000	9 00'0	9 00′0
R9.1.2	Exterior - U E	0,00 €	9 00'0	9 00'0	€ 00'0	0,00 €	00'00 €	9 00'0
R9.1.3	Outras	€ 0000	20,00 €	20,00 €	€000	€00'0	€000	3 00'0
R10	Outras receitas de capital	0,00 €	€0000	9 00'0	9 00′0	€000	9 00'0	€ 0000
R11	Reposição não abatidas aos pagamentos	9 00'0	100,00 €	100,00 €	3 00′0	0,00 €	9 00'0	9 00′0
	Receita efetiva [1]	€0000	505.454,44 €	505.454,44 €	€ 00'00	9 00′0	9 00'0	9 00'0
	Receita não efetiva [2]	9'00'€	20,00 €	20,00 €	3 00'0	9 00′0	9 00'0	0,00€
R12	Receita com ativos financeiros	0,00 €	9 00'0	9 00'0	9 00′0	9 00′0	€ 00.00	€ 00'0
R13	Receita com passivos financeiros	9 00′0	20,00 €	20,00 €	∌ 00′0	9 00'0	0,00 €	9 00'0
	Receita total [3]=[1]+[2]	9 00′0	505.474,44 €	505.474,44 €	€ 00'0	9 00'0	€00'0	€000



Rubrica D1.1 D1.2 D1.3	Designação							
D1.1 D1.2 D1.3		Períodos anteriores	Período	Soma	2024	2025,	2026	2027
D1 D1.1 D1.2	Decrees Corrente	9 00 0	397.364,44 €	397.364,44 €	€ 00'0	9 00'0	9 00′0	9 00'0
D1.1 D1.3	Despesa com o pessoal	9000	210.905,35 €	210.905,35 €	9 00'0	9 00′0	9 00'0	9 00'0
D1.2 D1.3	Remunerações Certas e Permanentes	9'00'0	170.248,62 €	170.248,62 €	9 00′0	9 00'0	0,00 €	9 00'0
D1.3	Abonos Variáveis ou Eventuais	€0000	5.710,50 €	5.710,50 €	00'00 €	9 00'0	00'00 €	9 00'0
1	Seguranca social	9 00'0	34.946,23 €	34.946,23 €	9 00'0	9 00'0	9 00′0	9 00'0
D2	Aguisição de bens e serviços	00'00 €	121.367,93 €	121.367,93 €	0,00 €	€ 0000	00'00	9 00′0
D3	luros e outros encargos	€ 00,00	3.472,60 €	3.472,60 €	9 00'0	€ 00'0	000€	0,00 €
D4	Transferências e subsidios correntes	9000€	24.518,56 €	24.518,56 €	00'00 €	€ 0,00 €	€ 00'0	€ 00'0
D4 1	Transferências correntes	€ 0,00 €	24.518,56 €	24.518,56 €	9 00′0	9 00'0	9 00'0	€0000
D4.1.1	Administrações Públicas	€ 00,00	1.500,00 €	1,500,00 €	9 00′0	9 00'0	0,00 €	0,00 €
D4.11.1	Administração Central - Estado Português	9 00'0	0,00€	€ 00'00	9 00′0	9 00′0	0,00 €	€000
D4.1.1.2	Administração Central - Outras entidades	9 00'00 €	0,00 €	9 00'0	9 00′0	€ 00'0	0,00€	9 00'0
D4.1.1.3	Segurança Social	0,00 €	0,00 €	€ 00'0	€ 00'00	€ 00'0	0,00 €	€0000
D4.1.1.4	Administração Regional	€ 00'00	0,00 €	9 00′0	9 00′0	9 00′0	0,00 €	€0000
D4.1.1.5	Administração Local	0,00 €	1.500,00 €	1.500,00 €	3 00′0	9 00'0	9 00'0	€ 00'0
D4.1.2	Entidades do setor não lucrativo	0000€	6.100,00 €	6.100,00 €	€ 00.00	€0000	9 00′0	€000
D4.1.3	Famílias	9000€	16.918,56 €	16.918,56 €	€ 00'0	€ 00'0	9 00′0	€000
D4.1.4	Outras	9 00'0	€ 00'0	9 00'0	00'00 €	€0000	€000	00.00€
D4.2	Subsidios correntes	9 00'0	€ 00'0	9 00′0	0,00 €	3 00′0	€ 0000	€000
DS	Outras despesas correntes	0,00 €	37.100,00 €	37.100,00 €	€ 00'0	€ 00'0	€ 0000	€000
	Despesa de capital	9 00'0	108.100,00 €	108.100,00 €	9 00′0	€000	9 00'0	3 00'0
90	Aquisição de bens de capital	€ 0000	108.100,00 €	108.100,00 €	€ 00.00	€ 00.00	€ 0000	9 00′0
07	Transferência e subsídios de capital	€0000	0,00 €	∌ 00′0	€ 00'00	€ 00'0	€ 00'0	€ 00'0
D7.1	Transferências de capital.	0,00 €	0000€	€ 900'0	9 00′0	€ 00'0	0,00 €	€000
D7.1.1	Administrações Públicas	00'00 €	€ 00,00	9 00′0	€ 00'0	€ 00'0	€ 0000	€ 00'0
D7.1.1.1	Administracão Central - Estado Português	9 00'0	0,00 €	9 00'0	9 00′0	9 00'0	9 00'0	0,00 €
07.1.1.2	Administração Central - Outras entidades	9 00'0	∂ 00'0	∌ 00'0	∌ 00'0	€ 00'0	€ 00'0	€ 00,00
07.1.1.3	Segurança Social	0,00 €	€ 00'0	∌ 00'0	€ 0000	€0000	9 00'0	€000
D7.1.1.4	Administração Regional	€ 00'0	0,00 €	€ 00'0	€ 0000	€ 00'0	0000€	€ 0000
07.1.1.5	Administração Local	9 00'0	€000	€ 00'0	9 00′0	€0000	€0000	9 00'0
D7.1.2	Entidades do setor não lucrativo	€ 00,00	€ 00'0	9 00′0	9 00′0	€0000	3 00'0	€0000
07.13	Familias	9 00'0	€ 0,00	€ 00,00	9 00′0	9 00′0	€ 0000	9 00'0
07.1.4	Outras	€ 00,00	€ 00,00	€ 00'00	€ 00'0	€ 00'0	€ 0000	€000
D8	Outras despesas de capital	900'0	€ 00'0	€ 0,00 €	9 00′0	€ 00'00	€ 0000	€ 00'0
	Despesa efetiva [4]	9 00′0	505.464,44 €	505.464,44 €	€ 00'0	€000	9 00'0	9 00′0
	Despesa não efetiva [5]	€ 00'0	10,00 €	10,00 €	€ 0000	€00'0	€ 00'0	9 00′0
60	Despesa com ativos financeiros	∂,00,0	€ 00'0	∌ 00'0	0,00 €	€ 00'0	€ 0000	€000
D10	Despesa com passivos financeiros	9 00′0	10,00 €	10,00 €	€ 00'0	€000	9 00′0	€ 00'0
	Despesa total [6]=[4]+[5]	9 00′0	505.474,44 €	505.474,44 €	€ 00'0	€00'0	€000	€00'0
	Saldo total [3] - [6]	€ 00'0	€ 00,00	∌ 00′0	€ 00,00	€000	€ 0000	€000
	Saldo global [1] - [4]	0,00 €	-10,00 €	-10,00 €	€ 00'0	9 00'0	9 00'0	9 00'0
	Despesa primária	9 00'0	501.991,84 €	501,991,84 €	9 00′0	9 00′0	€ 00'0	9 00′0
	Saldo corrente	9 00′0	107.930,00 €	107.930,00 €	9,00,0	0,00 €	€ 0000	3 00′0
	Saldo de capital	€ 00'0	-108.040,00 €	-108.040,00 €	€ 00,00	9 00′0	€ 00'0	€000
	Saldo primário	€0000	3,462,60 €	3.462,60 €	9 00'0	9 00′0	9 00.00	0,00€

141 510 Bus

**510838600** Rua do Bairro Novo, n.º 28 2140-519 Parreira

Óreão executivo.

O Contabilista Público,

Órgão deliberativo,

### UNIÃO DAS FREGUESIAS DE PARREIRA E CHOUTO MAPA DE PESSOAL 2023

(art.º 29.º do anexo da Lei N.º 35/2014, de 20 de Junho)

Carreira / Categoria
Assistente Técnico/Assistente Técnico
Assistente Operacional
Assistente Operacional/Assistente Operacional

(a) Postos de trabalho na modalidade de vinculo de emprego público por tempo indeterminado.

(b) Postos de trabalho na modalidade de vinculo de emprego público a termo resolutivo incerto.

(c) Postos de trabalho na modalidade de vinculo de emprego público a termo resolutivo certo.

Óroão Daliharativo			
Órgão Executivo			

### FREGUESIA DA UNIÃO DE FREGUESIAS DE PARREIRA E CHOUTO PLANO ANUAL DE RECRUTAMENTO - 2023

Em cumprimento dos n.os 2 e 3 do artigo 28 º e n.º 5 e seguintes do artigo 30.º do anexo da Lei n.º 352014, de 20 de junho, na sua redação atual.

Area	Carreira/Categoria	Modelidade de Vinculo de Nº de postos de Empreso Publico trabalho	N de postos de trabelho	Caracterização	Fundamentação	Forma de Recrutamento	Encargos Anuais
ervigos administrativos	Assistente Operacional	(e	-	Alendimento ao publico, transportes escolares, expediente genti a arquivo, contalidadde e acuturan, partinorio, aproviatoriamento, recustos furmanos, apolio na gestão de imagem de Terguesta, apole aso órgidos autárquicos, promoção e apolo a abrúdades e eventos diversos, momoção de apolo a platentimas digitas e do suite de autimiquia platentimas digitas e do suite de autimiquia	Acréscimo de volume de trabalho para a conceltanção das competências da Freguesia.	Procedimento Concursal Comum	De acordo com a categoria de assistente operacional em vígor

a) CTFP por Tempo Indeterminado b) CTFP a Termo Resolutivo Incerto



### União das Freguesias de Parreira e Chouto 2022/97

### MANDATO 2021/2025

### ORÇAMENTAÇÃO DAS DESPESAS COM O PESSOAL PARA O ANO DE 2023

Nos termos do disposto nos n.º 2, 3 e 4 do artigo 31.º do anexo da Lei n.º 35/2014, de 20 de junho, na sua redação atual, Lei Geral do Trabalho em Funções Públicas, doravante, LTFP, compete ao Dirigente Máximo do Serviço, neste caso à Junta de Freguesia, decidir no prazo de quinze dias após o início da execução orçamental, o montante máximo a afetar a cada um dos seguintes encargos: ?

- -Recrutamento dos trabalhadores necessários à ocupação dos postos de trabalho previstos, e não ocupados do mapa de pessoal aprovado;
- -Alteração de posicionamento na categoria dos trabalhadores, e;
- -Atribuição de prémios de desempenho.

Não obstante, nas Autarquias Locais, a afetação de verbas para cada tipo de encargo é efetuada, aquando da elaboração do orçamento.

Assim, e de acordo com a proposta de orçamento para o ano 2023, relativamente a cada um dos encargos acima indicados, propõe-se o seguinte:

- I. Os encargos máximos com as remunerações (certas e permanentes) dos trabalhadores em funções públicas, para o ano 2023, são fixados em 170.248,62€.
- II. Para o recrutamento de trabalhadores necessários à ocupação dos postos de trabalho previstos e não ocupados no mapa de pessoal, para o ano 2023, é fixado o montante de 14.395,57 €.
- III. Os encargos com as alterações obrigatórias de posicionamento remuneratório dos trabalhadores, ao abrigo do n.º 7 do artigo 156.º da LTFP são fixados no montante máximo de 500,00 €.
- IV. Para os encargos com as alterações do posicionamento remuneratório por opção gestionária, ou seja, por opção do Dirigente Máximo do Serviço, nos termos do artigo do n.º 2 do artigo 156.º e do artigo 158.º da LTFP, em que este determina que seja fixado o universo das carreiras e das categorias onde essas alterações possam ter lugar.

Atendendo ao exposto, este Executivo, define os universos e os montantes máximos de encargos previstos:

Carreira/Categoria	Montante Máximo
Assistente Técnico	(Remuneração Base da Posição Remuneratória Seguinte + Descontos) x 14 meses
Assistente Operacional	(Remuneração Base da Posição Remuneratória Seguinte + Descontos) x 14 meses. A remuneração base considerada deverá ser a mais elevada da categoria da assistente operacional, existente na Freguesia.



### União das Freguesias de Parreira e Chouto

V. Para atribuição de prémios de desempenho, no ano de 2023, e em conformidade com o artigo 167.º da LTFP, os encargos têm um montante máximo de 1.111,72 €, poderão ser atribuídos prémios de desempenho, aos trabalhadores que cumpram os requisitos legais e que integrem as carreiras abaixo indicadas:

Carreira/Categoria	Montante Máximo
Assistente Técnico	Igual à Remuneração base
Assistente Operacional	Igual à Remuneração base

União das Freguesias de Parreira e Chouto, 09 de dezembro de 2022 Presidente.

### PROPOSTA N.º2022/2023

### MANDATO 2021/2025

### ORÇAMENTAÇÃO DAS DESPESAS COM O PESSOAL PARA O ANO DE 2023

Nos termos do disposto nos n.º 2, 3 e 4 do artigo 31.º do anexo da Lei n.º 35/2014, de 20 de junho, na sua redação atual, Lei Geral do Trabalho em Funções Públicas, doravante, LTFP, compete ao Dirigente Máximo do Serviço, neste caso à Junta de Freguesia, decidir no prazo de quinze dias após o início da execução orçamental, o montante máximo a afetar a cada um dos seguintes encargos:

- Recrutamento dos trabalhadores necessários à ocupação dos postos de trabalho previstos, e não ocupados do mapa de pessoal aprovado;
- Alteração de posicionamento na categoria dos trabalhadores, e
- Atribuição de prémios de desempenho.

Não obstante, nas Autarquias Locais, a afetação de verbas para cada tipo de encargo é efetuada, aquando da elaboração do orçamento.

Assim, e de acordo com a proposta de orçamento para o ano 2023, relativamente a cada um dos encargos acima indicados, propõe-se o seguinte:

- I. Os encargos máximos com as remunerações (certas e permanentes) dos trabalhadores em funções públicas, para o ano 2023, são fixados em 170.248,62€.
- II. Para o recrutamento de trabalhadores necessários à ocupação dos postos de trabalho previstos e não ocupados no mapa de pessoal, para o ano 2023, é fixado o montante de 14.395,57 €.
- III. Os encargos com as alterações obrigatórias de posicionamento remuneratório dos trabalhadores, ao abrigo do n.º 7 do artigo 156.º da LTFP são fixados no montante máximo de 500,00 €.
- IV. Para os encargos com as alterações do posicionamento remuneratório por opção gestionária, ou seja, por opção do Dirigente Máximo do Serviço, nos termos do artigo do n.º 2 do artigo 156.º e do artigo 158.º da LTFP, em que este determina que seja

fixado o universo das carreiras e das categorias onde essas alterações possam ter lugar.

Atendendo ao exposto, este Executivo, define os universos e os montantes máximos de encargos previstos:

Carreira/Categoria	Montante Máximo
Assistente Técnico	(Remuneração Base da Posição Remuneratória Seguinte + Descontos) x 14 meses
Assistente Operacional	(Remuneração Base da Posição Remuneratória Seguinte + Descontos) x 14 meses. A remuneração base considerada deverá ser a mais elevada da categoria da assistente operacional, existente na Freguesia.

V. Para atribuição de prémios de desempenho, no ano de 2023, e em conformidade com o artigo 167.º da LTFP, os encargos têm um montante máximo de 1.111,72 €, poderão ser atribuídos prémios de desempenho, aos trabalhadores que cumpram os requisitos legais e que integrem as carreiras abaixo indicadas:

Carreira/Categoria	Montante Máximo
Assistente Técnico	Igual à Remuneração base
Assistente Operacional	Igual à Remuneração base

Parreira 09 de dezembro de 2022